






































- | | | | | |
|-------------------------------------|----------------------|-----------------------------------|----------------------------------|---------------------------|
| Ağ ve Paylaşım Merkezi | Aygıt Yöneticisi | Aygıtlar ve Yazıcılar | BitLocker Sürücü Şifrelemesi | Bölge |
| Çalışma Klasörleri | Depolama Alanları | Dizin Oluşturma Seçenekleri | Dosya Geçmişi | Dosya Gezgini Seçenekleri |
| Erişim Kolaylığı Merkezi | Eşitleme Merkezi | Fare | Görev Çubuğu ve Gezinti | Güç Seçenekleri |
| Güvenlik ve Bakım | İnternet Seçenekleri | Kimlik Bilgileri Yöneticisi | Klavye | Konuşma Tanıma |
| Kullanıcı Hesapları | Kurtarma | Mail (Microsoft Outlook) (32 bit) | Otomatik Kullan | Programlar ve Özellikler |
| RemoteApp ve Masaüstü Bağlantıları | Renk Yönetimi | Ses | Sistem | Sorun Giderme |
| Tarih ve Saat | Telefon ve Modem | Varsayılan Programlar | Windows Defender Güvenlik Duvarı | Yazı Tipleri |
| Yedekleme ve Geri Yükleme (Windows) | Yönetimsel Araçlar | | | |

Başlangıç'tan "**Denetim Masası**"nı açınız.





Bilgisayarınızın ayarlarını düzenleyin

Görüntüleme ölçütü: [Küçük simgeler](#)

- | | | | | |
|---|--|---|--|---|
|  Ağ ve Paylaşım Merkezi |  Aygıt Yöneticisi |  Aygıtlar ve Yazıcılar |  BitLocker Sürücü Şifrelemesi |  Bölge |
|  Çalışma Klasörleri |  Depolama Alanları |  Dizin Oluşturma Seçenekleri |  Dosya Geçmişi |  Dosya Gezgini Seçenekleri |
|  Erişim Kolaylığı Merkezi |  Eşitleme Merkezi |  Fare |  Görev Çubuğu ve Gezinti |  Güç Seçenekleri |
|  Güvenlik ve Bakım |  İnternet Seçenekleri |  Kimlik Bilgileri Yöneticisi |  Klavye |  Konuşma Tanıma |
|  Kullanıcı Hesapları |  Kurtarma |  Mail (Microsoft Outlook) (32 bit) |  Otomatik Kullan |  Programlar ve Özellikler |
|  RemoteApp ve Masaüstü Bağlantıları |  Renk Yönetimi |  Ses |  Sistem |  Sorun Giderme |
|  Tarih ve Saat |  Telefon ve Modem |  Varsayılan Programlar |  Windows Defender Güvenlik Duvarı |  Yazı Tipleri |
|  Yedekleme ve Geri Yükleme (Windows) |  Yönetimsel Araçlar | | | |

Denetim Masası'nı açtıktan sonra,
"Bölge"ye tıklayınız.

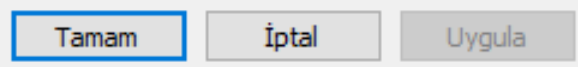

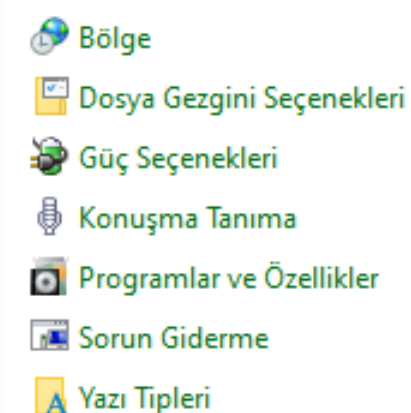
Görüntüleme ölçütü: **Küçük simgeler** ▼

-  Bölge
-  Dosya Gezgini Seçenekleri
-  Güç Seçenekleri
-  Konuşma Tanıma
-  Programlar ve Özellikler
-  Sorun Giderme
-  Yazı Tipleri



➤ Bölge sekmesi açıldıktan sonra, **"Ek Ayarlar"**a tıklayınız.

Görüntüleme ölçütü: **Küçük simgeler** ▼



Bilgisayarınızın ayarlarını düzenleyin

Görüntüleme ölçütü: Küçük simgeler ▾

- 🌐 Ağ ve Paylaşım Merkezi
- 📁 Çalışma Klasörleri
- 👤 Erişim Kolaylığı Merkezi
- 🚩 Güvenlik ve Bakım
- 👤 Kullanıcı Hesapları
- 🌐 RemoteApp ve Masaüstü Bağlantıları
- 📅 Tarih ve Saat
- 💾 Yedekleme ve Geri Yükleme (Wind...)
- 🖨️ Aygıt Yöneticisi
- 💾 Depolama Alanları
- 🌐 Eşitleme Merkezi
- 🌐 İnternet Seçenekleri
- 🔄 Kurtarma
- 🖨️ Renk Yönetimi
- 📞 Telefon ve Modem
- ⚙️ Yönetimsel Araçlar

- 🌐 Bölge
- 📁 Dosya Gezgini Seçenekleri
- 🔌 Güç Seçenekleri
- 🗣️ Konuşma Tanıma
- 🖨️ Programlar ve Özellikler
- 🔍 Sorun Giderme
- 🔍 Yazı Tipleri

Biçimlendirmeyi Özelleştir

Sayılar Para Birimi Saat Tarih

Örnek

Artı: ₺123.456.789,00 Eksi: -₺123.456.789,00

Para birimi simgesi: ₺

Artı para birimi biçimi: ₺1,1

Eksi para birimi biçimi: -₺1,1

Ondalık simgesi: ,

Ondalıktan sonraki basamak sayısı: 2

Basamak gruplandırma simgesi: .

Basamak gruplandırma: 123.456.789

Sayı, para birimi, saat ve tarih için sistem varsayılan ayarlarını geri yüklemek üzere Sıfırla'yı tıklayın.

Sıfırla

Tamam İptal Uygula

Ek Ayarlar/Para Birimi sekmesinde "Ondalık Simgesi"nin virgül (,) ve "Basamak Gruplandırma Simgesi"nin nokta (.) olduğundan emin olunuz.

- Ağ ve Paylaşım Merkezi
- Çalışma Klasörleri
- Erişim Kolaylığı Merkezi
- Güvenlik ve Bakım
- Kullanıcı Hesapları
- RemoteApp ve Masaüstü Bağlantıları
- Tarih ve Saat
- Yedekleme ve Geri Yükleme (Windo...
- Aygıt Yöneticisi
- Depolama Alanları
- Eşitleme Merkezi
- İnternet Seçenekleri
- Kurtarma
- Renk Yönetimi
- Telefon ve Modem
- Yönetimsel Araçlar

- Bölge
- Dosya Gezgini Seçenekleri
- Güç Seçenekleri
- Konuşma Tanıma
- Programlar ve Özellikler
- Sorun Giderme
- Yazı Tipleri

Biçimlendirmeyi Özelleştir

Sayılar Para Birimi Saat Tarih

Örnekler

Kısa saat: 10:28

Uzun saat: 10:28:06

Saat biçimleri

Kısa saat: HH:dd ▾

Uzun saat: HH:dd:ss ▾

AM simgesi: ÖÖ ▾

PM simgesi: ÖS ▾

Gösterimlerin anlamı:

h = saat d = dakika
s = saniye (yalnızca uzun saat)
tt = A.M. veya P.M.

h/H = 12/24 saat

hh, dd, ss = baştaki sıfırı göster
h, d, s = baştaki sıfırı gösterme

Sayı, para birimi, saat ve tarih için sistem varsayılan ayarlarını geri yüklemek üzere Sıfırla'yı tıklayın.

Sıfırla

Tamam İptal Uygula

Ek Ayarlar/Saat sekmesinde **"AM"** ve **"PM"** simgelerinin yandaki gibi seçili olduğundan emin olunuz.

- Ağ ve Paylaşım Merkezi
- Çalışma Klasörleri
- Erişim Kolaylığı Merkezi
- Güvenlik ve Bakım
- Kullanıcı Hesapları
- RemoteApp ve Masaüstü Bağlantıları
- Tarih ve Saat
- Yedekleme ve Geri Yükleme (Windo...
- Aygıt Yöneticisi
- Depolama Alanları
- Eşitleme Merkezi
- İnternet Seçenekleri
- Kurtarma
- Renk Yönetimi
- Telefon ve Modem
- Yönetimsel Araçlar

- Bölge
- Dosya Gezgini Seçenekleri
- Güç Seçenekleri
- Konuşma Tanıma
- Programlar ve Özellikler
- Sorun Giderme
- Yazı Tipleri

Ek Ayarlar/Tarih sekmesinde "**Kısa Tarih**" ve "**Uzun Tarih**" simgelerinin yandaki gibi seçili olduğundan emin olunuz.

Biçimlendirmeyi Özelleştir

Sayılar Para Birimi Saat Tarih

Örnek

Kısa tarih: 1.07.2022

Uzun tarih: 1 Temmuz 2022 Cuma

Tarih biçimleri

Kısa tarih: g.aa.yyyy

Uzun tarih: g aaaa yyyy gg

Gösterimlerin anlamı:
g, gg = gün ggg, gggg = haftadaki gün; a = ay; y = yıl

Takvim

2 haneli girilen yılları aşağıdaki yıllar arasında kabul et:

1950 ve 2049

Haftanın ilk günü: Pazartesi

Takvim türü: Miladi Takvim

Sayı, para birimi, saat ve tarih için sistem varsayılan ayarlarını geri yüklemek üzere Sıfırla'yı tıklayın.

Sıfırla

Tamam İptal Uygula